FINANCIAL EXPRESS

SWARAJ ENGINES LIMITED

CIN: L50210PB1985PLC006473 Regd. Office: Phase IV, Industrial Area, S.A.S. Nagar (Mohali), Punjab - 160 055

Tel: 0172-2271620-27, Fax: 0172-2272731, Email: selinvestor@swarajenterprise.com, Website: www.swarajenterprise.com

EXTRACT OF UNAUDITED FINANCIAL RESULTS FOR THE QUARTER ENDED 30[™] JUNE, 2023

1		Quarter Ended	Year Ended	₹ Lakhs Quarter Ended
S. No.	Particulars	30.06.2023	31.03.2023	30.06.2022
	2	(Unaudited)	(Audited)	(Unaudited)
1	Total Income from Operations	39983	142182	39835
2	Net Profit for the period (before tax and exceptional items)	5505	17974	5312
3	Net Profit for the period before tax (after exceptional items)	5505	17974	5312
4	Net Profit for the period after tax (after exceptional items)	4092	13361	3954
5	Total Comprehensive Income for the period [Comprising Profit for the period (after tax) and Other Comprehensive Income (after tax)]	4092	13352	3954
6	Paid-up Equity Share Capital (Face Value ₹10/-)	1215	1215	1214
7	Other Equity		33006	
8	Earning Per Share (of ₹10 each) (not annualized)			
	- Basic	₹33.69	₹110.02	₹32.56
	- Diluted	₹33.68	₹109.99	₹32.55

- The financial results for the quarter ended 30" June, 2023 were reviewed by the Audit Committee and thereafter. approved by the Board of Directors in their meeting held on 28" July, 2023. The Statutory Auditors of the Company has conducted a Limited Review of the said financial results.
- 2. The above is an extract of the detailed format of Quarterly Financial Results filed with the Stock Exchanges under Regulation 33 of the SEBI (Listing Obligations and Disclosure Requirements) Regulations, 2015. The full format of the Quarterly Financial Results are available on the Stock Exchange Websites, www.nseindia.com and www.bseindia.com, and on the Company's website www.swarajenterprise.com.

CHIEF PEOPLE OFFICER

Pharmacy, Sciences

Computer

website:

-s/d-

Registrar

for and on behalf of the Board of Directors

Giju Kurian Whole Time Director & Chief Executive Officer DIN: 09629029

For



various

2023-24.

Interested

website.

Date:18/07/2023

Management,

(Chemistry,

branches

candidates

Place: S.A.S. Nagar (Mohali)

Date : 28" July, 2023

pnb cards & services limited (a wholly owned subsidiary of PNB)

Regd Off: PNB Head Office, Plot No.4, Sector 10, Dwarka. Corp. Off: 6th Floor, 7, Bhikaji Cama Place, New Delhi-110067, Email: hr@pnbcsl.co.ir

RECRUITMENT NOTICE

PNB Cards & Services Limited, a wholly owned subsidiary of Punjab National Bank, invites applications from eligible Indian citizens for the following posts at multiple locations:

SI.	Name of Post	Number of Position
1	Manager-HR	01
2	Assistant Manager - HR	02
3	Manager (Accounts & Taxation)	01
4	Assistant Manager (Accounts & Taxation)	01
5	Cluster Head	22*
6	Sales Manager (Housing Loan)	26*
7	Sales Manager (Vehicle Loan)	24*
8	Sales Manager (Credit Card)	29*
9	Manager - (Call Centre)	01

For more details regarding Job description, experience, qualification, location, online application etc, please visit company website- https://pnbcsl.in Place: Delhi Date: 27/07/2023

Ph.D. ADMISSION 2023-24

Humanity

Mathematics,

through the link https://gtuadm.samarth.edu.in/.

Admission to Doctor of Philosophy Programme in

Science & Biotechnology for the Academic Year

Online Applications are invited for admission to Ph.D. Programme in the above mentioned disciplines for Academic Year 2023-24

https://www.gtu.ac.in/PhD.aspx for further details. The last

date for Online application process is 5th August, 2023.

Candidates who have appeared or are appearing in the final year /

semester for qualifying Post Graduate degree examination and

whose result is still awaited can also apply. The tentative date of

Ph.D. Entrance Test is 20th August, 2023. The tentative list of vacant seats available with the Supervisor is displayed on the

GUJARAT TECHNOLOGICAL UNIVERSITY (Established by Government of Gujarat under Gujarat Act No.: 20 of 2007)

ગુજરાત ટેકનોલોજીકલ યુનિવર્સિટી

(ગુજરાત સરકારના ગુજરાત અધિનિયમ ક્રમાંક :૨૦/૨૦૦૭ દારા સ્થાપિત)

of Engineering,

English,

Physics),

Advertising in TENDER PAGES Contact JITENDRA PATIL Mobile No.: 9029012015 Landline No.: 67440215





इंडियन ऑयल कॉर्पोरेशन लिमिटेड **Indian Oil Corporation Limited**

[CIN - L23201MH1959G0I011388] Regd. Office: IndianOil Bhavan, G-9, Ali Yavar Jung Marg, Bandra (East), Mumbai-400 051 Website: www.iocl.com Email ID: investors@indianoil.in





			STA	ANDALONE		CONSOLIDATED				
	PARTICULARS	UNAUDITED	AUDITED	UNAUDITED	AUDITED RESULTS	UNAUDITED	AUDITED	UNAUDITED	AUDITED RESULT	
	PANTICULANS	RESULTS FO	OR THREE MOI	NTHS ENDED	FOR THE YEAR ENDED	RESULTS FO	R THREE MO	NTHS ENDED	FOR THE YEAR ENDE	
	,,	30.06.2023	31.03.2023	30.06.2022	31.03.2023	30.06.2023	31.03.2023	30.06.2022	31.03.2023	
1	Revenue from Operations	2,21,145.42	2,26,492.05	2,51,929.48	9,34,952.66	2,25,410.49	2,30,711.56	2,55,378.21	9,51,409.94	
2	Other Income	688.47	1,638.11	687.06	6,235.22	614.62	1,215.26	626.39	4,198.92	
3	Total Income	2,21,833.89	2,28,130.16	2,52,616.54	9,41,187.88	2,26,025.11	2,31,926.82	2,56,004.60	9,55,608.86	
4	Total Expenses	2,03,760.05	2,15,915.20	2,55,145.78	9,31,489.74	2,06,914.14	2,18,257.72	2,55,028.94	9,41,433.36	
5	Net Profit/(Loss) for the period (before Tax and share of associate/ joint venture)	18,073.84	12,214.96	(2,529.24)	9,698.14	19,110.97	13,669.10	975.66	14,175.50	
6	Share of profit/(loss) of Associate and Joint Venture					339.14	89.51	367.95	862.19	
7	Net Profit/(Loss) for the period before Tax	18,073.84	12,214.96	(2,529.24)	9,698.14	19,450.11	13,758.61	1,343.61	15,037.69	
В	Net Profit/(Loss) for the period after Tax	13,750.44	10,058.69	(1,992.53)	8,241.82	14,735.30	10,841.23	882.96	11,704.26	
9	Net Profit/(Loss) for the period after Tax attributable to Equityholders of the Parent					14,436.96	10,289.82	(279.38)	9,792.12	
10	Total Comprehensive Income for the period [Comprising Profit/ (Loss) for the period (after tax) and Other Comprehensive Income (after tax)]	14,597.50	10,929.53	(3,816.01)	6,778.09	15,133.67	11,160.19	1,974.49	11,415.90	
11	Total Comprehensive Income for the period attributable to Equityholders of the Parent			-		14,826.67	10,601.46	808.74	9,492.42	
12	Paid-up Equity Share Capital (Face value - ₹ 10 each)	14,121.24	14,121.24	9,414.16	14,121.24	14,121.24	14,121.24	9,414.16	14,121.24	
13	Other Equity excluding revaluation reserves	100		100	1,20,985.98	1 00			1,25,948.68	
14	Securities Premium Account	-				76.74	76.74	76.74	76.74	
15	Net Worth (Total Equity excluding Non-controlling Interest)	1,49,355.04	1,34,757.54	1,27,443.02	1,34,757.54	1,54,659.03	1,39,720.24	1,34,317.05	1,39,720.24	
16	Outstanding Debt	1,01,011.72	1,32,495.45	1,08,900.44	1,32,495.45	1,10,368.41	1,40,114.82	1,17,209.97	1,40,114.82	
17	Debt Equity Ratio	0.68	0.98	0.85	0.98	0.70	0.98	0.86	0.98	
18	Earnings per Share (₹) (Adjusted for Bonus) (Basic and Diluted) (Face value - ₹ 10 each)	9.98	7.30	(1.45)	5.98	10.48	7.47	(0.20)	7.11	
19	Capital Redemption Reserve			297.65		0.41	0.41	298.06	0.41	
20	Bond Redemption Reserve	1,013.20	1,013.20	1,781.79	1,013.20	1,031.95	1,031.95	1,800.54	1,031.95	
21	Debt Service Coverage Ratio	4.17	5.37	0.52	1.30	4.34	3.96	1.09	1.42	
22	Interest Service Coverage Ratio	12.02	7.59	1.00	3.39	12.20	7.96	2.86	3.96	

The above is an extract of the detailed format of Financial Results filed with the Stock Exchanges under Regulation 33 & Regulation 52 of the SEBI (Listing and Other Disclosure Regularements) Regulations, 2015. The full format of the Financial Results are available on the Stock Exchange websites i.e. Bombay Stock Exchange (URL; https://www.bseindia.com/xml-data/corpfiling/AttachLive/90659ac6-771a-40e4-8e13-667712f67f3a.pdf) & National Stock Exchange (URL: https://archives.nseindia.com/corporate/IOC_Results_Q1_23_24_S_28072023141654.pdf) and also on the company's website (www.iocl.com).









With Kumal (V SATISH KUMAR DIRECTOR (MARKETING) DIN No.: 09322002

BY ORDER OF THE BOARD



Place: New Delhi

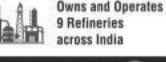
Date: 28" July, 2023

Scan this QR code to download





Indane





argest network of crude

Manages country's





Follow us on: (f) /IndianOilCorpLimited (X) /IndianOilcl (D) /Indianoilcorporationlimited (D) /Indianoilcorp

& Natural Gas



(A Govt. of India Undertaking)

Head Office: 10, B.T.M. Sarani, Kolkata – 700 001 सम्मान आपके विश्वास का **Honours Your Trust**















Year Ended

31.03.2023





No.

9

10

11

Total 16.06% (Y-o-Y)

25.07% (Y-o-Y)

(Y-o-Y)

NII 21.78% (Y-O-Y)

NIM 2.86%

Quarter Ended

31.03.2023

ROA 0.28%



Quarter Ended

30.06.2022

BRITANNIA

BRITANNIA INDUSTRIES LIMITED (Corporate Identity Number: L15412WB1918PLC002964)

Registered Office: 5/1A, Hungerford Street, Kolkata - 700 017 Phone: +91 33 22872439 / 2057 Fax: +91 33 22872501 Website: www.britannia.co.in E-mail: investorrelations@britindia.com

NOTICE TO THE MEMBERS OF THE COMPANY

Notice is hereby given that the One Hundred and Fourth Annual General Meeting ("104" AGM") of the Members of the Company will be held on Monday, 28 August 2023 at 3:30 P.M. IST through Video Conference ('VC') / Other Audio Visual Means ('OAVM') to transact the businesses as set out in the Notice convening the 104" AGM in compliance with the applicable provisions of Companies Act, 2013, Rules made thereunder and the Securities and Exchange Board of India (Listing Obligations and Disclosure Requirements) Regulations, 2015 ('SEBI Listing Regulations') read with the General Circular No(s), 14/2020 dated 8 April 2020, 17/2020 dated 13 April 2020, 20/2020 dated 5 May 2020 and 10/2022 dated 28 December 2022 ("MCA Circulars") issued by the Ministry of Corporate Affairs.

Listing Regulations read with SEBI Circular No. SEBI/HO/CFD/PoD-2/P/CIR/2023/4 dated 5 January 2023, Notice convening the 104" AGM along with the Annual Report for F.Y. 2022-23 will be sent only by electronic mode to those Members whose email addresses are registered with the Companyi Depository Participant(s). The physical copy of the Notice convening the AGM along with Annual Report for F.Y. 2022-23 shall be sent to those Members who request for the same vide an email from their registered email ID to investorrelations@britindia.com Members may note that the Notice convening the AGM and Annual Report for F.Y. 2022-23 will also be

available on the Company's website www.britannia.co.in, websites of the Stock exchanges i.e., BSE

Limited and National Stock Exchange of India Limited at www.bseindia.com and www.nseindia.com

Pursuant to the aforesaid MCA Circulars, relevant provisions of the Companies Act, 2013, the SEBI

respectively and on the website of NSDL at www.evoting.nsdl.com. Members can attend and participate in the AGM through the VC / OAVM facility only. The instructions for joining the AGM are provided in the Notice convening the AGM. Members attending the meeting through VC / OAVM shall be counted for the purpose of reckoning the quorum under Section 103 of the Companies Act, 2013. The Company is providing remote e-voting facility and e-voting facility during the AGM to all its

Members to cast their votes on all resolutions as set out in the Notice convening the AGM. Detailed instructions pertaining to (a) remote e-voting prior to the AGM, (b) e-voting on the day of the AGM and (c) attending the AGM through VC / OAVM mode will be provided in the notes to the Notice

please follow below instructions: Physical Holding Register/update the details in prescribed Form ISR-1 duly filled along with self-attested supporting documents and other relevant forms with M/s. KFin Technologies Limited, Registrar and Share Transfer Agent of the Company ('KFIN') at einward.ris@kfintech.com

In case you have not registered your email address and/or not updated your bank account mandate.

Members may download the prescribed forms from the Company's website at https://www.britannia.co.in/investors?tab=shareholders-information & subtab=shareholder-forms Demat Holding Register/update your email address/bank account as per the process advised by your depository participant

For Britannia Industries Limited



Advances

Particulars

Deposit 10.81%

Quarter Ended

30.06.2022

PCR 94.88%

Quarter Ended

30.06.2023

GNPA 4.48%

Quarter Ended

31.03.2023

1.18%

(₹ in Lakh)

Year Ended

31.03.2023

(Reviewed) (Audited) (Reviewed) (Audited) (Reviewed) (Audited) (Reviewed) (Audited) Total Income from Operations (net) 585695 594694 379659 2015898 585695 594694 379659 2015898 Net Profit / (Loss) for the period (before Tax, Exceptional and/or Extraordinary items) 34666 90651 19310 290511 34666 90651 19310 290511 34666 Net Profit / (Loss) for the period before tax (after Exceptional and/or Extraordinary items) 90651 19310 290511 34666 90651 19310 290511 Net Profit / (Loss) for the period after tax (after Exceptional and/or Extraordinary items) 22348 58124 12361 186234 22493 55745 11749 182628 Total Comprehensive income for the period (comprising Profit/Loss) for the period NA NA NA NA NA NA

Quarter Ended

30.06.2023

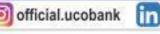
(after tax) and other comprehensive income (after tax) 1195596 1195596 1195596 1195596 1195596 1195596 Paid Up Equity Share Capital 1195596 1195596 1084444 Reserves (excluding Revaluation Reserves) 1100525 1100525 890535 1100525 1084444 1084444 877447 362571 362571 362571 Securities Premium Account 362571 362571 362571 362571 362571 Net Worth 1436596 1401505 1125085 1401505 1420661 1385424 1111998 1385424 Paid up Debt Capital/ Outstanding Debt 0.09 0.07 0.20 0.07 0.09 0.07 0.20 0.07 0.86 0.80 0.53 0.80 0.87 0.80 0.54 0.80 Debt Equity Ratio Earning Per Share (of ₹10/- each) (for continuing and discontinued operations)-0.19 0.49 0.10 1.56 0.19 0.47 0.10 1.53 0.49 0.10 1.56 0.19 0.47 0.10 1.53 2. Diluted 0.19

Note: 1. The above is an extract of the detailed format of Quarterly Financial Results filed with the Stock Exchanges under Regulation 33 and 52 of the SEBI (Listing Obligations and Disclosure Requirements) Regulations, 2015. The full format of the Quarterly Financial Results are available on the Stock Exchange websites. (BSE: www.bseindia.com & NSE: www.nseindia.com) and Bank's website (www.ucobank.com) 2. Information relating to Total Comprehensive Income and other Comprehensive Income is not furnished as Ind AS is



Dated: 28th July, 2023

Place : Kolkata



UCO Bank

Sd/-Ashwani Kumar Managing Director & CEO

Toll Free Help Line No: 1800 103 0123

T. V. Thulsidass Company Secretary



Place: Bengaluru

Date: 28 July, 2023

financi<mark>alexp.epap</mark>

www.ucobank.com

Capital Redemption Reserve

not yet made applicable to the Bank.

Debenture Redemption Reserve

Sd/-

Rajendra Kumar Saboo

Executive Director

QUICKLY.

Gold rebounds as \$ eases after US inflation data



Gold rose helped by a slight retreat in the dollar after signs of cooling Fed will likely end its monetary tightening cycle. Spot gold was up 0.6 per cent at \$1,957.19 per ounce. US gold futures gained 0.6 per cent to \$1,956.30. Silver gained 0.5 per cent to \$24.26 per ounce, platinum eased 0.3 per cent to \$933.30 and palladium gained 0.4 per cent to \$1,245.74. REUTERS

Govt curbs deoiled rice bran exports until Nov

Mumbai: India has decided to restrict exports of deoiled rice bran until Nov. 30, the government said in a notification on Friday. India is a leading exporter of deoiled rice bran, which is used in the cattle feed industry. REUTERS

Copper rebounds on hopes of China support



rebounded helped by continued hopes for stimulus in top metals consumer China. Three-month copper on the LME rose 0.7 per cent to \$8,625 per tonne. LME aluminium dipped 0.1 per cent to \$2,202 a tonne; lead slipped 0.1 per cent to \$2,156, and tin shed 0.1 per cent to \$28,650. Nickel climbed 0.9 per cent to \$21,875 and zinc advanced 1.1 per cent to

Paddy area up, but lower pulses sowing pulls down overall kharif acreage

THE TOPPERS. Coverage increases in oilseeds, coarse cereals, and sugarcane

Prabhudatta Mishra

The momentum in paddy transplanting continues as acreage under the crop is higher by 2 per cent at 237.58 lakh hectares (lh) as of Friday against 233.25 lh year-ago.

However, due to lower area under some pulses, groundnut, and cotton, the overall acreage under all kharif crops reported a tad lower at 799.70 lh (800.55

As much as 57 lh under paddy got covered during past week same as was added in its previous week.

Higher area under paddy has been reported from Madhya Pradesh (by 2.08 lh), Bihar (0.39 lh), Uttar Pradesh (3.77 lh), Telangana (1.83 lh), and West Bengal (0.85 lh).

Acreage in Harvana, and Chhattisgarh, which were trailing until last week, has also gone up.

But paddy sowing in Assam, Jharkhand, Odisha, Punjab, and Andhra Pradesh is lower.

PULSES OFF THE BOIL

Total acreage under all pulses has declined 11.3 per cent at 96.84 lh. Area under arhar witnessed the maximum drop by 16 per cent at 31.51 lh as farmers in key producing States faced delayed rain.

Moong has recorded a 7.2 per cent fall to 27.64 lh, while urad's area declined by 14.1 per cent to 25.83 lh.

Acreage of coarse cereals has increased by 1.6 per cent to 145.76 lh from Mixed scorecard in lakh ha, as on July 28, 2023 This year % Diff 237.58 **Paddy** 233.25 1.9 **Pulses** 96.84 109.15 Arhar 31.51 37.50 -16.0 Uradbean 25.83 30.06 -14.1 Moongbean 27.64 29.78 -7.2 Coarse cereals 145.76 143,48 1.6 Jowar 10.58 10.56 0.2 Bajra 60.60 58.08 Maize 69.36 68.94 0.6 Oilseeds 171.02 167.61 2.0 Groundnut 37.58 38.59 Soyabean 119.91 115.63 3.7 -68.5 Sunflower 0.52 1.64 Sugarcane 56.00 53.34 5.0 Jute & Mesta 6.37 6.92 -8.0

116.75

830.31

143.48 lh. Maize area, too, is up at 69.36 lh against 68.94 lh year-ago.

Cotton

The gain in bajra acreage initially, by over 40 per cent, has narrowed down to

-1.0

-0.2

117.91

831.65

4.3 per cent at 60.60 lh, while that of jowar was a tad higher at 10.58 lh (10.56

Cotton acreage reached 116.75 lh until Friday, against 117.91 lh year-ago, while sugarcane sowing has been completed and is now up 5 per cent at 56 lh from 53.34 lh last year.

SUNFLOWER IMPACTED

Oilseeds sowing was higher by 2 per cent at 171.02 lh (167.61 lh). Soyabean acreage is reported to have increased by 3.7 per cent to 119.91 lh and groundnut was down by 2.6 per cent to 37.58 lh.

Due to delayed rainfall in Karnataka, sunflower sowing seems to have taken a hit and only 56,000 hectare has been covered pan- India — down from 1.64 lh.

Monsoon clouds shift to East, North-West India

Vinson Kurian

The weather-setting lowpressure area over North Odisha weakened on Friday, providing respite from the heavy rain spell experienced over parts of Central and South Peninsular India during the last few days.

The backbone monsoon trough persists over the plains of North India, but indications are that it would start moving further to the northern parts of the country sooner than later.

SECONDARY TROUGH

A harbinger of the expected weak monsoon conditions was evident on Friday in the form of a secondary trough straddling East India, from the cyclonic circulation over Odisha to West Assam.

A proper monsoon does not brook such secondary trough formations around the main trough.

The India Meteorological Department (IMD) said light to moderate to fairly widespread to widespread rain with isolated heavy rain may persist over Central In-

Parts of West India may also see heavy rain over Konkan, Goa and the ghat areas of Madhya Maharashtra during the next five days, before the expected 'break phase' sets in slowly but surely.

Monsoon activity over the West Coast, too, will switch off to likely signal a classic 'break phase.'

LULL OVER SOUTH

South India will enter a lull phase from Saturday, while rain activity shifts to parts of East India and North-East India.

The rains will gradually spread further to the foothills of the Himalayas across Bihar, Uttar Pradesh

RAINFALL **APLENTY**

As many as 30 of the 36 meteorological sub-divisions have so far received normal to above-normal rainfall.

and Uttarakhand, and the adjoining plains from August 3/4. Incoming western disturbances may intensify rain activity from time to

The break in the monsoon phase could not have come at a better time, with the all-India rain surplus reading at seven per cent, with only three more days to bring July, the rainiest month, to a close.

As many as 30 of the 36 meteorological sub-divisions have so far received normal to above-normal

RAIN SURPLUS AT 7%

Of the remaining six, five are in the East and North-East India, and one (Kerala) in South India. The deficit is highest in Bihar (-49 per cent), followed by Jharkhand (-48 per cent); West Bengal (-40 per cent); East Uttar Pradesh (-35 per cent); Kerala (-32 per cent); and Nagaland-Manipur-Mizoram-Tripura (-31 per

Incidentally, the break phase will bring the monsoon trough closer to the foothills along the North and East, bringing badlyneeded though delayed rain to all the deficit regions listed above, except Kerala in the South.

Global models indicate it will be until the end of August, when the rain can return to South in the next possible spell that may last until September 5, per cur-

EU textile sector keen on 'Make with India' policy

Subramani Ra Mancombu

The textile industry in the European Union is keen on tapping the strengths of the Indian textile sector and coming up with a "Make with India" policy rather than "Make in India", says The Yarn Bazaar co-founder and CEO Pratik Gadia.

"Make in India is great. But it seems to have a slight negative sentiment with the European industry as it feels that India is not opening up its imports. This was the crux of the message we recently got during an Indo-European

meeting on free trade pact," he said.

Gadia was one of the Indian representatives during deliberations with the European Union on co-operation measures for mutual economic benefits at EU-India Leaders Conference at Brussels European Parliament. There was a separate panel for textiles during the event.

WIN-WIN PARTNERSHIP The EU industry feels that

with both knowing their strengths, it would be better to collaborate for a clear win-win partnership, he



The Yarn Bazaar

"The EU is not just looking at cross-border collaboration with India or simply looking to increase business between the two. The

idea is, together how can we capture larger international textile market share? We are discussing how we can collaborate so that we can get a larger market share of the overall textile industry?" Gadia said.

In particular, the EU industry wants India to buy more machineries even as India looks for better access for its textile products in the union.

TECH TRANSFER?

India and EU can opt for technology transfer or collaboration. "We can do a lot of collaboration in design and innovation. Post-pan-

has changed. A lot of innovation is happening but India is yet to catch up. Collaboration can help that way," he said. The collaboration will

help the EU and India once a free trade agreement is signed. Currently, Bangladesh enjoys a duty rebate or preferential duty rate as it is considered a least developed country (LDC). "The FTA will put us at par with Bangladesh. Together with this, we can target a much larger global share for our textile," the Yarn Bazaar CEO and cofounder said.

+ Orthodox tea prices in Kochi drop on selective, subdued export buying The rush arrivals

V Sajeev Kumar

Selective and subdued export buying hit orthodox tea a sales percentage of 46 out of the offered quantities of 3,73,500 kg.

The average price realisation was down by ₹4 at ₹126 . Traders pointed out that there were heavy withdrawals in almost all categories in the absence of strong export orders. Exporters to CIS and West Asia were selective, while there was minimal buying from African nations and

Traders said tea quality was affected because of rush arrivals. Besides, dropping prices in North India facilitated upcountry buyers to procure tea from there rather than sourcing it from South Indian auctions.

The auctioneers Forbes, Ewart & Figgis said the demand for whole leaves both



fair and broken was less, witnessing heavy withdrawals. Secondary brokens from all segments witnessed weak features with prices ruling lower and sometimes selling difficulties.

In CTC leaf, good liquoring brokens were firm to dearer and the rest tended to ease.

HEAVY WITHDRAWALS

Though the dust market ruled steady, the upcoming Onam demand has not made any impact in the auctions this week with blenders confined only to regular buying. The market for good liquor-

CMFRI develops nutraceutical

from seaweeds to boost immunity

and dropping **prices** in North **India** also impacted tea quality and upcountry buyers' preferences

ing in CTC was steady to firm while the remainder was lower, witnessing heavy withdrawals. The sold percentage was 75

out of the offered quantities of 9,32,957 kg in CTC. Blenders together absorbed 62 per cent of the total quantity sold. Exporters operated at the bottom of the market and covered nominal quantities. The heavy rains last week in high ranges hit loose tea traders' demand.

The quantity offered in orthodox dust was 10,000 kg, witnessing a lower and irregular market. Exporters absorbed a small quantity.




इंडियन ऑयल कॉर्पोरेशन लिमिटेड **Indian Oil Corporation Limited**

[CIN - L23201MH1959G0I0113881

Regd. Office: IndianOil Bhavan, G-9, Ali Yavar Jung Marg, Bandra (East), Mumbai-400 051 Website: www.iocl.com Email ID: investors@indianoil in





UNAUDITED AUDITED UNAUDITED AUDITED RESULTS UNAUDITED AUDITED UNAUDITED AUDITED RESULTS **PARTICULARS** RESULTS FOR THREE MONTHS ENDED FOR THE YEAR ENDED RESULTS FOR THREE MONTHS ENDED FOR THE YEAR ENDED 31.03.2023 30.06.2023 | 31.03.2023 | 30.06.2022 30.06.2023 | 31.03.2023 | 30.06.2022 31.03.2023 Revenue from Operations 2.21.145.42 2.26.492.05 2,51,929.48 9.34.952.66 2,25,410.49 2,30,711.56 2,55,378.21 9.51.409.94 Other Income 6,235.22 4,198.92 2,21,833.89 2,28,130.16 Total Income 2,52,616.54 2,26,025.11 9,55,608.86 2,31,926.82 2,56,004.60 2,03,760.05 2,15,915.20 9,31,489.74 2,06,914.14 9,41,433.36 Total Expenses 2,55,145.78 2,18,257.72 2,55,028.94 Net Profit/(Loss) for the period 18,073.84 12,214.96 (2,529.24) 9,698.14 19,110.97 13,669.10 14,175.50 (before Tax and share of associate/ ioint venture) 367.95 862.19 Share of profit/(loss) of Associate and Joint Venture 339.14 (2.529.24) 19.450.11 13.758.61 15.037.69 Net Profit/(Loss) for the period before Tax 18.073.84 12.214.96 9.698.14 1.343.61 Net Profit/(Loss) for the period after Tax 13.750.44 10.058.69 (1.992.53)8,241.82 14,735.30 10.841.23 882.96 11,704,26 Net Profit/(Loss) for the period after Tax attributable to 14,436.96 10,289.82 9,792.12 Equityholders of the Parent 10 Total Comprehensive Income for the period 14,597.50 10,929.53 15,133.67 11,160.19 1,974.49 11,415.90 [Comprising Profit/ (Loss) for the period (after tax) and Other Comprehensive Income (after tax)] Total Comprehensive Income for the period attributable to 14,826.67 10,601.46 808.74 9,492.42 14,121.24 14,121.24 14,121.24 14,121.24 9,414.16 14,121.24 Paid-up Equity Share Capital (Face value - ₹ 10 each Other Equity excluding revaluation reserves 1,25,948.68 Securities Premium Account Net Worth (Total Equity excluding Non-controlling Interest) 1,49,355.04 1,34,757.54 1,27,443.02 1.34.757.54 1,54,659.03 1,39,720.24 1,34,317.05 1,39,720.24 1,32,495.45 1,40,114.82 Outstanding Debt 1,01,011.72 1,32,495.45 1,10,368.41 0.98 0.98 18 Earnings per Share (₹) (Adjusted for Bonus) 7.30 (1.45)5.98 10.48 (0.20)7.11 (Basic and Diluted) (Face value - ₹ 10 each) Capital Redemption Reserve 297.65 0.41 298.06 0.41 1,013.20 1,013.20 Bond Redemption Reserve 1,013.20 1,781.79 1,031.95 1,031.95 1,800.54 1,031.95 21 22 Debt Service Coverage Ratio 4 17 0.52 4.34 1.42 Interest Service Coverage Ratio 12.02 3.39

The above is an extract of the detailed format of Financial Results filed with the Stock Exchanges under Regulation 33 & Regulation 52 of the SEBI (Listing and Other Disclosure Requirements) Regulations, 2015. The full format of the Financial Results are available on the Stock Exchange websites i.e. Bombay Stock Exchange (URL: https://www.bseindia.com/xml-data/corpfiling/AttachLive/90659ac6-771a-40e4-8e13-667712f67f3a.pdf) & National Stock Exchange (URL; https://archives.nseindia.com/corporate/IOC Results Q1 23 24 S 28072023141654.pdf) and also on the company's website (www.iocl.com)







XTRAGREEN









DIRECTOR (MARKETING)

DIN No.: 09322002

BY ORDER OF THE BOARD



Place: New Delhi

Date : 28th July, 2023











jor research works on developing natural remedies from marine organisms against various lifestyle diseases, the Indian Council of Agricultural Research Central Marine Fisheries Research Institute (ICAR-CMFRI) has come up with a nutraceutical product from select seaweeds to boost the innate immunity related to post-Covid com-

In continuation of its ma-

Our Bureau

plications.

The product named Cadalmin Immunalgin Extract (Cadalmin IMe) also has antiviral properties against the delta variant of the SARS CoV-2 virus. "The product is a syner-

gistic combination of seaweed-based nutraceutical



product, which is a 100% natural blend of highly nutritious bioactive ingredients extracted with ecofriendly 'green' techno-Chakraborty, Head of the Marine Biotechnology, Fish Nutrition, and Health Division of the CMFRI who led

product. This marks the 10th product in a series of nutraceuticals developed by

the research to develop the

marine organisms. In the past, the institute has successfully brought out nutraceuticals targeting a range of lifestyle diseases, such as type-2 diabetes, arthritis, cholesterol, hypertension, hypothyroidism, osteoporosis, and fatty liver. Chakraborty says that

bioactive pharmacophore leads from seaweeds were used to develop the nutraceutical product. "A promising reduction

of viral infection rate was observed by administering Cadalmin IMe on SARS CoV-2 (delta variant)-induced cells. Cadalmin IMe elevates innate immune responses by regulating the secretion of pro-inflammatory cytokines chemokines", he adds.

नर्ड दिल्ली

29 जुलाई 2023



अपना बिजनेस

आरबीआई पर आगामी बैठक में ब्याज दरें बढ़ाने का दबाव बढ़ा

खुदरा महंगाई दर 5% के पार जाने के आसार

नई दिल्ली, एजेंसी। सब्जियों की आसमान छूती कीमतों ने आम आदमी का बजट बिगाड़ दिया है। विशेषज्ञों ने अनुमान लगाया है कि खुदरा महंगाई दर जुलाई में पांच प्रतिशत रह सकती है। सब्जियों की बढ़ती कीमतों के चलते अगस्त में मुद्रास्फीति छह प्रतिशत से ऊप्र रहने की संभावना जताई गई है। इसके चलते आरबीआई पर ब्याज दरें . बढ़ाने का दबाव भी बढ़ सकता है।

बढ़ान का दबाव मा बढ़ सकती है। जून में खुदरा महंगाई 4.81 फीसदी थी, जो मई की तुलना में 0.56 फीसदी बढ़ी थी। इससे पहले आरबीआई पर ब्याज दरें कम करने का दबाव था, लेकिन अब इसके उलट आरबीआई

व्याज दरें बढ़ा सकता है। विशेषज्ञों ने जुलाई की शुरुआत में बताया था कि उत्तर भारत में भारी बारिश बताया वाकिउत्तर नातम् नात्वातस्य से टमाटर, पत्तागोभी, फूलगोभी, शिमला मिर्च आदि की खड़ी फसल को नुकसान होगा, जिसके परिणामस्वरूप कीमतें काफी हद तक बढ़ जाएंगी। ऐसे में जुलाई के महंगाई दर के आंकडे चौंका सकते हैं।

मुक्तश अबाना, आनल अबाना आर अन्य लोगों पर 25 करोड़ रुपये का जुर्माना लगाने का सेबी का आदेश खारिज कर दिया। यह मामला वर्ष 2000 में रिलायंस इंडस्ट्रीज के अधिग्रहण नियमों का कथित तौर पर

अनुपालन न करने से संबंधित है। भारतीय प्रतिभृति एवं विनिमय बोर्ड (सेबी) ने अप्रैल, 2021 में मुकेश

अंबानी, अनिल अंबानी, नीता अंबानी, टीना अंबानी और कछ अन्य लोगों पर दी थी।

4.81 प्रतिशत थी जून माह में युदरा महंगाई की दर | 06 प्रतिशत से ऊपर मुद्रास्फीति अगस्त में रहने के आसार चावल की मुद्रास्फीति नौ से बढ़कर 12 प्रतिशत हुई

सांख्यिकी मंत्रालय के आंकड़ों के अनुसार जून में खुदरा महंगाई 4.81 प्रतिशत और मई में 4.25 प्रतिशत थी। इस तरह जून में 0.56 फीसदी की बढ़ोत्तरी हुई थी। मार्केट रिसर्च फर्म नोमुरा के अनुसार, चावल पर सितंबर 2022 के प्रतिबंधों के बावजूद चावल की मद्रास्फीति सालाना आधार पर 9 से बढ़कर जून में 12 प्रतिशत हो गई है। दैनिक आंकड़े जुलाई में वृद्धि के संकेत देते हैं।

दो माह की नरमी के बाद फिर आसमान पर कीमतें

क्रिंसिल के अनुसार, जून में सहिजयों की कीमतों में उष्टाल, अनाज और दालों की मुद्रास्फीति में तेज वृद्धि ने दो महीने की नरमी के बाद मुख्य मुद्रास्फीति को बढ़ा दिया है। वहीं, . आईसीआरए की मुख्य अर्थशास्त्री अदिति नायर का कहना है जुलाई में उपभोक्ता मूल्य सूंचकांक 5 .3 से 5 .5% तक होने की संभावना है।

जुर्माना लगाया था

कुल 25 करोड़ का जुर्माना लगाया था। अनिल और टीना अंबानी वर्ष 2005 में इस कारोबार से अलग हो गए थे। सेबी ने आदेश में कहा था कि वर्ष

2000 में रिलायंस इंडस्ट्रीज के प्रवर्तक और संबंधित लोगों ने कंपनी में पांच प्रतिशत से अधिक हिस्सेदारी के अधिग्रहण के बारे में सूचना नहीं

संतुलित दृष्टिकोण अपनाएगा आरबीआई

बीते बुधवार, फेड रिजर्व ने ब्याज दर में 0.25 प्रतिशत वृद्धि की है। विशेषज्ञों का कहना है कि आरबीआई अपूनी मौद्धिक नीति अपवाद्याज्ञ अपना माजुक्यात्र अपनाएगा। मुझारफीति की चुनौतियों के कम होने को ध्यान में रखते हुए, अभी प्रमुख ब्याज दर में बढ़ोतरी की जरूरत नहीं है।

अंबानी भाइयों पर जुर्माना भारतीय कंपनियां विदेशी बाजारों में

लगाने का आदेश निरस्त

चई विल्ली, एमंसी। प्रतिपृति अपीलीव
व्यविद्धिह हो सकती हैं : सीतारमण

चई विल्ली, एमंसी। प्रतिपृति अपीलीव
व्यविद्धिकरण (सैट.) ने अधिकारण
विल्ली असी और अस्ति
असिल अंसानी और अस्ति
प्रतिप्ति प्रतिप्ति प्रतिप्ति प्रतिप्ति विल्ली से स्वापि स्वापित स्वापि

अंतरराष्ट्रीय वित्तीय सेवा केंद्र पर सीधे

अंतरराष्ट्रीय विसाय संचा कहा पर साथ सूचीबद्ध हो सकती हैं। सरकार ने इस संबंध में कोविड राहत पैकेज के तहत घोषणा की थी, जिसे तीन साल बाद मंजुरी मिली। ाजस तोन साल बाद मजूरा मिला। इसके जरिए घरेलू कंपनियों को विदेश में विभिन्न शोयर बाजारों पर अपने शेयरों को सूचीबद्ध करके घन जुटाने में मदद मिलेगी। इस संबंघ में एक प्रस्ताव पहली बार मई 2020 में

छोटे निवेशक तय सीमा में ही डॉलर के मुकाबले वायदा कारोबार कर सकेंगे

कौस्तुम भोसले

नई दिल्ली। सेबी ने खुदरा निवेशकों के जोखिम को कम करने के लिए एक योजना बनाई है। उसके मुताबिक छोटे निवेशकों को उनकी कुल संपत्ति यानी नेटवर्थ के अनसार वायदा कारोबार

में काम करने की अनुमति दी जाएगी। भारतीय बाजार रिकॉर्ड ऊंचाई पर हैं। इससे खुदरा निवेशकों की शेयर बाजार में दिलचस्पी बढ़ी है। भारत में वायदा अनुबंधों की कुल संख्या जून पापचा अनुवाबा का कुल संख्या जून तक 5.56 अरब तक पहुंच गई, इन अनुवंधों में से 98% ऑप्शन ट्रेडिंग के अंतर्गत थे। पिछले तीन वर्षों में वायदा बाजार में खुदरा निवेशकों की भागीदारी में काफी वृद्धि हुई है। इस अवधि में कारोबार 500% बढ़ जपाय में काराबार 500% बढ़ गया है। जनवरी में सेबी ने एक अध्ययन में

पाया कि दस में से नी लोगों ने पिछले वित्तीय वर्ष में नुकसान झेला है। इसमें मुख्य रूप से 30 वर्ष की आयु के रिटेल निवेशक हैं। इनका औसत नुकसान लगभग 1.10 लाख रुपये रहा। इस बारे में सूत्रों ने अपना नाम गुप्त रखने की शर्त पर बताया कि प्रस्तावित योजना के मुताबिक सेबी खुदरा निवेशकों के लिए स्वीकृत वायदा अनबंध कारोबार की मात्रा को उनकी कुल संपत्ति से जोडने की



कारण उठा रहे नुकसान

जानकारों ने बताया कि शुद्ध घाटे के अलावा, लेन-देन की लागत के कारण भी अधिकतर निवेशक नुकसान में ही रहते हैं। बाजार विशेषज्ञों का कहना है कि जल्द पैसा बनाने की उम्मीद में आम लोग पैसा बानां की उम्मीद में आम लोग भी वायदा कार्यकार में आमी किस्मत आजमा रहे हैं। नीकरीशिशा, सेवानिवृत, अध्यापक से लेकर घरेतू महिलाएं और करिंका छात्र तक इसमें पैसा लगा रहे हैं। वायदा सीतां का प्रीमियम बहुत कम होने की चजह से लोग पैसा लगाने को तैयार हो जाते हैं लेकिन बाजार की जानकारी कम होने के कारण अधिकांश नुकसान हो उडाते हैं।

।..... योजना बना रहा है। इसका निर्धारण कर रिटर्न में दर्शाई गई जानकारी पर आधारित होगा। यह प्रक्रिया एक चच आधारत हागा। यह प्राक्रिया एक चचा परिपत्र के साथ शुरू होगी। सेबी ने 2017 में इसी तरह की रूपरेखा पेश की थी लेकिन ब्रोक्सों के विरोध के की थी लाकन अल्ला बाद इस योजना को तब लिए सम्माशा।

ही उटाते हैं।

हमारे बाजारों में सभी क्षेत्रों की व्यापक भागीदारी

महामारी के दौरान घोषित नकदौ पैकेज कंपनियों की सीघे विदेश में सूचीबद्ध के तहत पेशक्तियागयाथा। एक वरिप्ठ करने के नियम कुछ हफ्तों में अधिकारी ने कहा कि भारतीय अधिसूचित किए जाएंगे।

वितमंत्री ने कहा, हमारे बाजारी में सभी क्षेत्रों से व्यायक मार्गादिवरें देखी हैं 6 अर्थीन 11.5 करों इडीमेंट खातों वाले खुदरा निरोशक और दूसरी तरफ आईधीओं के माध्यम से धन जुटने बाले लब्बु और मध्यम से धन जुटने बाले लब्बु और मध्यम उसमें हैं सोत्तराचन ने तताया कि 10 खाल एक्टो हमारे देशा का बाजार चूंजीकरण 74 लाख करोड़ कर प्रोची का सकर अपने का बाजार चूंजीकरण 74 लाख करोड़ कर आई की साम कर मार्ग में समाम चेतुमा हो छवर आज 300 लाख करोड़े रुपयरे को पार कर बुका है। अब यह शीर्ष – 10 सर्वाधिक मुख्यान देशों में 5 वें स्थान पर है।

रुपया २६ पैसे टूटा

मुंबई, एजेंसी। विदेशी संस्थागत निवेशकों की पूंजी निकासी तथा घरेलू बाजारों में गिरावट के बीच डॉलर के नाजारा न । गरावट का बाच डालर का नुकाबले रुपया 26 पैसे टूटकर 82.18 इति डॉलर पर बंद हुआ। कारोबारियों ने कहा कि कच्चे तेल की कीमतें 84 डॉलर् प्रति बैरल के करीब पहुंचने से भी घरेलू मुद्रा पर असर पड़ा

सोना 350 रुपये नीचे और चांदी में 1900 रुपये की जोरदार गिरावट

नई दिल्ली, एजेंसी। वैश्विक बाजारों बंद हुआ। चांदी भी फिसलक पिछले सत्र में सोना 60,600 रुपये प्रति औस पर रही।

नई दिल्ली, एजेंसी। वैरिवक बाजारों प्रति 10 ग्राम पर बंद हुआ था। चांदी से कमजोर रुख के बीच शुक्रवार को प्राप्त 1,000 रुपये औष मुंह लुककर राष्ट्रीय राजधानी के सर्राप्त बाजार में 76,000 रुपये प्रति किलोप र आगई। सेना 350 रुपये की गियवट के साथ विदेशी बाजारों में मोना गिरायट के साथ 60,250 रुपये प्रति 10 ग्राम पर साथ 1,951 डॉलराप्रति औस जबकि चांदी भी फिसलकर 24.15 डॉलर

DIGISPICE

DIGISPICE Technologies Limited
Regd. Office: 822, 6th Floor, DLF Tower A, Jasola Distl. Centre, New Delhi -110025
CIN No - 1,72000-11889PL 20303699
Tell: +91 11 41251965; Email: complianceofficer@diglispice.com Wobsite: www.digispice.com

Extract of Unaudited Consolidated Financial Results for the Quarter ended June 30, 2023

Particulars	For the Quarter ended 30.06.2023 (Unaudited)	For the Year ended 31.03.2023 (Audited)	For the Quarter ended 30.06.2022 (Unaudited)
Total Income from continuing operations	23,351.17	94,881.93	25,118.97
Net Profit/(Loss) for the period (before Tax, Exceptional and/or Extraordinary items)- from continuing operations	514.19	69.47	288.64
Net Profit/(Loss) for the period before tax (after Exceptional and/or Extraordinary items) - from continuing operations	(97.81)	(554.60)	288.64
Net Profit /(Loss) for the period before tax (after Exceptional and/or Extraordinary items) - from Discontinued operations	(787.51)	(1,341.16)	(553.79)
Net Profit/(Loss) for the period after tax (after Exceptional and/or Extraordinary items and/or Non controlling Interest) (for continuing and discontinued operations)	(2,186.17)	(2,059.99)	(434.24)
Total Comprehensive Income/(Loss) for the period [Comprising Profil/(Loss) for the period (after tax) and other Comprehensive Income/(Loss) (after tax)] (for continuing and discontinued operations)	(2,302.07)	(1,948.59)	(393.47)
Equity Share Capital (Face value Rs 3/- per share)	6,164.86	6,164.20	6,149.57
Reserves (Excluding Revaluation Reserve as shown in the Audited Balance Sheet of Previous year)	-	17,021.20	-
Earnings per share (for continuing and discontinued operations) (of Rs 3/- each)			
Basic:	(0.96)	(0.93)	(0.19)
Diluted:	(0.96)	(0.93)	(0.19)

Particulars	Quarter ended 30.06.2023	For the Year ended 31.03.2023	For the Quarter ended 30.06.2022
at Sales / Income from Operation	822.79	5,497.18	809.02
ofit/(Loss) before tax	(170.45)	(797.94)	(667.28)
et Profit/(Loss) after tax	(1,514.66)	(1,097.94)	(667.28)

The above is an extract of the detailed format of quarterly unaudited financial results filed with Stock Exchanges under Regulation 30 rl the SEB1 (Listing Obligations and Disclosure Requirements) Regulations, 2015 as reviewed by the Audit Committee and approved by the Board of Directors in their respective meetings held on 27" July 2023. The full quarterly unaudited Financial results are available on the Stock Exchange website(s) www.besinda.com, www.neshida.com and on the Company's website www.digslop.com.

पारत सरकार का उपम-मिनी राज शर्मा-। (सारत सरकार का उपम-मिनी राज शर्मा-।) (सारत सरकार का उपम-मिनी राज शर्मा-।) (सार्वा प्राप्त सरकार का प्राप्त प्राप्त प्राप्त सरकार का प्राप्त प्राप्त

आज़ादी_{का} अमृत महोत्सव

इंडियन ऑयल कॉर्पोरेशन लिमिटेड **Indian Oil Corporation Limited**

[CIN - L23201MH1959G0I011388] रायनआंग्रल मयन, जी-9, अली यावर जंग मार्ग, बांद्रा (मुदी), मुंबई-400 051 टः www.iocl.com ईमेल आईसीः investors®indianoil.in







30 जून, 2023 क	ने समाप्त ति	ामाही की	एकल औ	र समेकित	अनऑडिटेड	वित्तीय	परिणामों	का विवरण	(करोड़

				एकल		समेकित			
	विवरण				लेखापरीक्षित परिणाम	अलेखापरीक्षित	लेखापरीक्षित	अलेखापरीक्षित	लेखापरीक्षित परिणाम
	144441	समा	प्त तिमाही के	गरिणाम	समाप्त वर्ष के लिए	समा	त तिमाही के ।	वरिणाम	समाप्त वर्ष के लिए
		30.06.2023	31.03.2023	30.06.2022	31.03.2023	30.06.2023	31.03.2023	30.06.2022	31.03.2023
1	ऑपरेशन्स से रिवेन्यू	2,21,145.42	2,26,492.05	2,51,929.48	9,34,952.66	2,25,410.49	2,30,711.56	2,55,378.21	9,51,409.94
2	अन्य आय	688.47	1,638.11	687.06	6,235.22	614.62	1,215.26	626.39	4,198.92
3	कुल आय	2,21,833.89		2,52,616.54	9,41,187.88	2,26,025.11	2,31,926.82	2,56,004.60	9,55,608.86
4	गुल व्यय	2,03,760.05	2,15,915.20	2,55,145.78	9,31,489.74	2,06,914.14	2,18,257.72	2,55,028.94	9,41,433.36
5	अवधि हेतु शुद्ध लाम/(हानि) (एसोसिएट/ जॉइंट वेंचर का हिस्सा और कर पूर्व)	18,073.84	12,214.96	(2,529.24)	9,698.14	19,110.97	13,669.10	975.66	14,175.50
6	एसोसिएट/जॉइंट वेंचर के लाम/हानि का अंश					339.14	89.51	367.95	862.19
7	अवधि हेतु शुद्ध लाभ/(हानि) कर पूर्व	18,073.84	12,214.96	(2,529.24)	9,698.14	19,450.11	13,758.61	1,343.61	15,037.69
8	अवधि हेतु शुद्ध लाम/(हानि) कर पश्चात	13,750.44	10,058.69	(1,992.53)	8,241.82	14,735.30	10,841.23	882.96	11,704.26
9	अवधि हेतु शुद्ध लाभ/(हानि), मूल के एक्विटीहोल्डर्स से सम्बंधित कर के पश्चात					14,436.96	10,289.82	(279.38)	9,792.12
10	अवधि हेतु कुल समावेशी आय (जिसमें अवधि हेतु लाम/(हानि) (कर पश्चात) तथा अन्य समावेशी आय (कर पश्चात) सम्मिलित है)	14,597.50	10,929.53	(3,816.01)	6,778.09	15,133.67	11,160.19	1,974.49	11,415.90
11	अवधि हेतु मूल के इक्विटीहोल्डर्स से सम्बंधित कुल समावेशी आय					14,826.67	10,601.46	808.74	9,492.42
12	प्रदत्त इक्विटी शेयर पूंजी (अंकित मूल्य – ₹ 10 प्रत्येक)	14,121.24	14,121.24	9,414.16	14,121.24	14,121.24	14,121.24	9,414.16	14,121.24
13	अन्य इविवटी, पुनर्मूल्यांकन संचय छोड़कर				1,20,985.98				1,25,948.68
14	प्रतिभूति प्रीमियम खाता					76.74	76.74	76.74	76.74
15	नेट वर्थ (गैर-नियंत्रित ब्याज को छोड़कर कुल इक्विटी)		1,34,757.54	1,27,443.02	1,34,757.54	1,54,659.03	1,39,720.24	1,34,317.05	1,39,720.24
16	बकाया ऋण	1,01,011.72	1,32,495.45	1,08,900.44	1,32,495.45	1,10,368.41	1,40,114.82	1,17,209.97	1,40,114.82
17	ऋण इक्विटी अुनपात	0.68	0.98	0.85	0.98	0.70	0.98	0.86	0.98
18	प्रति शेयर आय (र) (बोनस के लिए समायोजित)	9.98	7.30	(1.45)	5.98	10.48	7.47	(0.20)	7.11
	(मूल और समायोजित) (अंकित मूल्य –(१)10 प्रत्येक)								
19	पूंजी रिडेम्पशन रिजर्व			297.65		0.41	0.41	298.06	0.41
20	बॉन्ड रिडेम्पशन रिजर्व	1,013.20	1,013.20	1,781.79	1,013.20	1,031.95	1,031.95	1,800.54	1,031.95
21	ऋण सेवा कवरेज अनुपात	4.17	5.37	0.52	1.30	4.34	3.96	1.09	1.42
22	व्याज सेवा कवरेज अनुपात	12.02	7.59	1.00	3.39	12.20	7.96	2.86	3.96

प्रपत्ति विश्व कर से प्रियोजन और अन्य प्रकटीकरण अंथाएं रेपूलेकन, 2015 के विनिध्य 3.2 व विनिध्य 5.2 के तहत स्टॉक एक्सकेंद्र में प्रस्तुत किए गए विनीध परिणानों के विस्तृत प्रास्त्र का सार है। विनीध परिणानों का पूर विकल, स्टॉक एक्सकेंद्र अर्थी कर्मास्त्र कार्योत वाने स्टॉक एक्सकेंद्र (URL: https://www.boshida.com/mind-take/optifia/hatch/w95656ac771-460-8613-667/126073a.pdf) तथा नैकाल स्टॉक एक्सकें (URL https://www.boshida.com/companie/hg. Assist) (1.2 Ag. 4.2 Ag. 2017226114564.pdf) पर एवं कर्मा के नैकाल (एक्सकेंद्र (प्रास्त्र) में पास्त्र हों।









XTRAGREEN









(वी सतीश कुमार) निदेशक (विपणन) बीआईएनः 09322002

र धारण करने वाले सदस्यों से अनुरोध है कि अपने ई—मेल पते और बैंक खाता विदरण **कार्न आईएसआर—।** में ताबारित अनुरोग गन्न साथ में समर्थित रस्तावेज कांगी के आरटीए कार्यात अस्तिक **स्ताइनमेंट्स रिमिटेड,** परम, 4ई/2 इंडेरेवालान एक्सरेंटना, निकट इंडेरेवालान मेट्टो स्टेसना, नई रिस्सी—11065 की, अध्यात अपने निक आईडी के व्यक्ति hyooglass@glasshi.com,पर स्केंन प्रति नेकस्त पत्रीकृत, अध्यात नत त्या निमानेशिक्त

क) फोलियां न, ख) शैयरथारक का नाम, ग) ई-मेल आईडी, घ) मोबाइल नंबर ३) पैन कार्ड की प्रति (स्वयं सत्यापित), च) पते के सबूत की प्रति (स्वयं सत्यापित) छ) शैयर प्रमाण–पत्र की प्रति

्याः कार्याण काष्मा अपने सभी सदस्यों की जानकारी और लाग के लिए तथा कार्यारट कार्य मंत्रालय तथा संबी के समृत परिपन्नों के अनुपालन में जारी जा रही हैं। आईआरसीटीसी लिमि. के निदेशक मंठल के आदेशानु













स्यों से अनुरोध है कि वे अपने केवाईसी विवरण के पंजीकरण / अद्यतन के लिए नीचे वर्णित प्रकिया का पालन करें



Owns and Operates
9 Refineries
across India

डॉ. दत्ता सामंत हत्या प्रकरणातून छोटा राजनची पुराव्यां अभावी निर्दोष सुटका

विशेष सीबीआय न्यायालयाचा निर्णय

मुंबई: कामगार नेते डॉ. दत्ता सामंत यांच्या १९९७ मध्ये झालेल्या हत्या प्रकरणातून कुख्यात गुंड छोटा राजन याची विशेष सीबीआय न्यायालयाने शुक्रवारी पुराव्यांअभावी निर्दोष सुटका केली.

राजन याने सामंत यांची हत्या करण्याचा कट रचला होता हे सिद्ध करणारा कोणताही ठोस पुरावा न्यायालयात सादर करण्यात आलेला नाही, असे निरीक्षण विशेष न्यायालयाने राजन याची या प्रकरणातून निर्दोष सुटका करताना नोंदवले. डॉ. सामंत यांच्या चालकासह खटल्यातील महत्त्वाचे साक्षीदार फितूर झाले. त्यांनी सीबीआयच्या दाव्याला समर्थन देण्यास नकार दिला. परिणामी, आरोपीवरील आरोप सिद्ध करण्यासाठी अन्य साक्षीदारांची साक्ष पुरेशी नाही, असेही न्यायालयाने सीबीआयच्या तपासावर ताशेरे ओढताना नमूद केले. प्राथमिक तपासादरम्यान मुंबई पोलिसांनी गोळा केलेल्या पुराव्यांवर राजन याच्याविरोधातील खटला प्रामुख्याने चालवण्यात आला.

राजन याची या प्रकरणातून निर्दोष सुटका झाली असली तरी त्याच्यावर बरेच खटले सुरू असल्याने तो कारागृहातच राहणार आहे.

इंग्लंडच्या तरुणीवर मुंबईत

अत्याचार

मुंबई : लंडनमधून मुंबईत आलेल्या तरुणीवर अत्याचार केल्यानंतर त्याचे चित्रीकरण 'स्नॅपचॅट' या समाजमाध्यमांवर प्रसारित झाल्याचा गंभीर प्रकार उघडकीस आला आहे. याप्रकरणी कफ परेड पोलीस ठाण्यात तक्रार दाखल झाल्यानंतर गुरुवारी गुन्हा दाखल करण्यात आला.

ही तरुणी २०२० मध्ये मुंबईत आली होती. त्यावेळी ती १७ वर्षांची होती. ती मित्राचा वाढदिवस साजरा करण्यासाठी २८ फेब्रुवारी २०२० रोजी कफ परेड येथे गेली होती. त्यावेळी तिला मद्य दिले. त्यानंतर तिच्यावर अत्याचार केला यावेळी आरोपीने तिच्या नकळत तिचे चित्रीकरण केले होते. त्यानंतर स्नॅपचॅट या समाजमाध्यमांवर हे चित्रीकरण प्रसारित केले. याबाबतची माहिती मिळाल्यानंतर तरुणीने मुंबई पोलिसांकडे तक्रार केली. या आधारे कफ परेड पोलीस ठाण्यात गुन्हा दाखल करण्यात आला आहे.



Anjuman-I-Islam's M. H. SABOO SIDDIK POLYTECHNIC CODE 3026 (Government of Maharashtra Aided Institution) Approved by AICTE New Delhi, D.T. E. (M.S.) & Affiliated to M.S.B.T.E. 8, Saboo Siddik Polytechnic Road, Byculla, Mumbai - 400008. Tel: (O) 2308 4881 / 82

ADMISSION NOTIFICATION 2023-24

E-mail: principal_mhssp@rediffmail.com Website: www.eventsmhssp.in

POST SSC & DIRECT SECOND YEAR DIPLOMA COURSES IN ENGINEERING Applications are invited for admission to First Year & Direct Second Year Diploma (Aided & Un-Aided) Courses against vacant seats for CAP & NON CAP if any and for 20% Institute level Quota (for First Year Un-Aided Courses only).

Sr. No.	Courses	Aided / Un-Aided	Intake Capacity	Institute Level Quota (20%)
1	CIVIL ENGINEERING (CE)	Aided	60	-
2	MECHANICAL ENGINEERING (ME)	Aided	60	-
3	ELECTRICAL ENGINEERING (EE)	Aided 60		120
4	COMPUTER ENGINEERING (CO)	Aided	60	~
5	MECHANICAL ENGINEERING (ME)	Un-Aided	60	12
6	ELECTRONICS & TELECOMM. ENGG. (EJ)	Un-Aided	60	12
7	INFORMATION TECHNOLOGY (IF)	Un-Aided	60	12
8	COMPUTER ENGINEERING (CO)	Un-Aided	60	12
9	ARTIFICIAL INTELLIGENCE AND MACHINE LEARNING(AN)	Un-Aided	60	12
10	INTERIOR DESIGNING & DECORATION (IDD)	Un-Aided	80	16

- Only those candidates who have filled, verified & confirmed documents at facilitation Centers shall be eligible for admission for all types of seats / quota (except IDD). Candidates are required to fill Registration form at our Institute for against CAP/ 20% Institute level Quota. Last date for sale & acceptance of application form will be 10" August, 2023.
- Refer the admission schedule & notification for First Year and Direct Second Year on DTE / Institute website www.dtemaharashtra.gov.in / www.eventsmhssp.in Interior Designing & Decoration (IDD) Non-AICTE Course, admissions are OFFLINE. and have to be applied at Institute only up to 10th August, 2023.

All admission and Eligibility will be as per the rules / norms of DTE. Dr. Zahir I. Kazi Dr. Shaikh Abdullah Mr. Aqeel Y. Hafiz Hon, Sr. Vice President Hon, Gen, Secretary Anjuman-I-Islam Anjuman-I-Islam

Dr. Aslam Khan Hon. Executive Chairman BVTE, Anjuman-I-Islam





इंडियन ऑयल कॉर्पोरेशन लिमिटेड **Indian Oil Corporation Limited**

[CIN - L23201MH1959G0I011388]

Regd. Office: IndianOil Bhavan, G-9, Ali Yavar Jung Marg, Bandra (East), Mumbai-400 051 Website: www.iocl.com Email ID: investors@indianoil.in





		9	5 17	स्वतंत्र	ale (II)	Û	E) .	एकत्रित	99	
	विवरण	अ-लेखापरीक्षित	लेखापरीक्षित	अ-लेखापरीक्षित	लेखापरीक्षित परिणाम	अ-लेखापरीक्षित	लेखापरीक्षित	अ-लेखापरीक्षित	लेखापरीक्षित परिण	
	144101	संपलेल	या तिमाहीसाठीचे	परिणाम	रिणाम संपलेल्या वर्षासाठीचे परिणाम		या तिमाहीसाठीचे	परिणाम	संपलेल्या वर्षासाठीचे परिण	
		30.06.2023	31.03.2023	30.06.2022	31.03.2023	30.06.2023	31.03.2023	30.06.2022	31.03.2023	
1	ऑपरेशन्समधून महसूल	2,21,145.42	2,26,492.05	2,51,929.48	9,34,952.66	2,25,410.49	2,30,711.56	2,55,378.21	9,51,409.94	
2	इतर उत्पन्न	688.47	1,638.11	687.06	6,235.22	614.62	1,215.26	626.39	4,198.92	
3	एकूण उत्पन्न	2,21,833.89	2,28,130.16	2,52,616.54	9,41,187.88	2,26,025.11	2,31,926.82	2,56,004.60	9,55,608.86	
4	एकूण खर्च	2,03,760.05	2,15,915.20	2,55,145.78	9,31,489.74	2,06,914.14	2,18,257.72	2,55,028.94	9,41,433.36	
5	कालावधीसाठी निव्वळ नफा / (तोटा) (करापूर्वी आणि सहयोगी आणि संयुक्त उपक्रमाचा वाटापूर्वी)	18,073.84	12,214.96	(2,529.24)	9,698.14	19,110.97	13,669.10	975.66	14,175.50	
3	सहयोगी आणि संयुक्त उपक्रमाचा नफा/(तोट्याचा) वाटा					339.14	89.51	367.95	862.19	
7	करपूर्व कालावधीसाठी निव्वळ नफा/(तोटा)	18,073.84	12,214.96	(2,529.24)	9,698.14	19,450.11	13,758.61	1,343.61	15,037.69	
8	करपश्चात कालावधीसाठी निव्बळ नफा/(तोटा)	13,750.44	10,058.69	(1,992.53)	8,241.82	14,735.30	10,841.23	882.96	11,704.26	
9	पालकाच्या इक्रिटी धारकांना करानंतरच्या कालावधीसाठी निव्यळ नफा/(तोटा)		2 80			14,436.96	10,289.82	(279.38)	9,792.12	
10	कालावधीसाठी एकूण सर्वसमावेशक उत्पन्न (करानंतरच्या) कालावधीसाठी नफा/(तोटा) सह आणि इतर सर्वसमावेशक उत्पन्न (करानंतर)	14,597.50	10,929.53	(3,816.01)	6,778.09	15,133.67	11,160.19	1,974.49	11,415.90	
11	पालकाच्या इक्रिटीयारकास कारणीभूत कालावधीसाठी एकून सर्वसमावेशक उत्पन्न					14,826.67	10,601.46	808.74	9,492.42	
12	पेड-अप इक्रिटी समभाग भांडवल (फेस व्हॅल्यू (बाह्य मूल्य)-₹10 प्रत्येकी)	14,121.24	14,121.24	9,414.16	14,121.24	14,121.24	14,121.24	9,414.16	14,121.24	
13	पूनर्मूल्यांकन राखीव निधी वगळून इतर इक्रिटी				1,20,985.98				1,25,948.68	
14	सिवयुरिटीज प्रिमियम खाते	172	2		27	76.74	76.74	76.74	76.74	
15	निव्यळ संपत्ती (अनियंत्रित व्याज वगळून एकूण इक्टिटी)	1,49,355.04	1,34,757.54	1,27,443.02	1,34,757.54	1,54,659.03	1,39,720.24	1,34,317.05	1,39,720.24	
16	थकीत कर्ज	1,01,011.72	1,32,495.45	1,08,900.44	1,32,495.45	1,10,368.41	1,40,114.82	1,17,209.97	1,40,114.82	
17	कर्ज इक्रिटी प्रमाण	0.68	0.98	0.85	0.98	0.70	0.98	0.86	0.98	
18	प्रति शेयर कमाई (₹) (बोनससाठी समायोजित) मूलभूत व डायल्युटेड (फेस व्हॅल्यू (बाह्य मूल्य)–₹10 प्रत्येकी)	9.98	7.30	(1.45)	5.98	10.48	7.47	(0.20)	7.11	
19	भांडवल विमोचन राखीव निधी			297.65		0.41	0.41	298.06	0.41	
20	बाँड विमोचन राखीव	1,013.20	1,013.20	1,781.79	1,013.20	1,031.95	1,031.95	1,800.54	1,031.95	
21	कर्ज सेवा कव्हरेज गुणोत्तर (प्रमाण)	4.17	5.37	0.52	1.30	4.34	3.96	1.09	1.42	
22	व्याज सेवा कव्यरेज गणीतर	12 02	7 59	1.00	3.39	12.20	7.96	2.86	3.96	

उपरोक्त हे सेबी (सूचिकरण आणि इतर प्रकटीकरण आवश्यकता) विनियम, 2015 च्या नियमन 33 आणि विनियम 52 अंतर्गत स्टॉक एक्सचेंजमध्ये दाखल केलेल्या आर्थिक निष्कर्षांच्या तपशीलवार स्वरूपाचा एक उतारा आहे. आर्थिक निष्कर्ष संपूर्ण स्वरूपात स्टॉक एक्सचेंज वेबसाईट्सवर म्हणजे, बॉम्बे स्टॉक एक्सचेंज (युआरएल: https://www.bseindia.com/xml-data/corpfiling/AttachLive/90659ac6-771a-40e4-8e13-667712f67f3a.pdf) आणि नेशनल स्टॉक एक्सचेंज (युआरएल: https://archives.nseindia.com/corporate/IOC_Results_Q1_23_24_S_28072023141654.pdf) आणि कंपनीच्या वेबसाइटवर (www.iocl.com) उपलब्ध आहे.







Indane







वी अधीशकुमार (वी सतीश कुमार)

मंडळाच्या आदेशानुसार

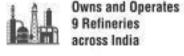
संचालक (विपणन) डीआयएन क्र.: 09322002



स्थळः नवी दिल्ली









largest network of crude & product pipelines

Manages country's



2" largest player in Petrochemicals & Natural Gas


(₹ लाखां मध्ये)







web: www.iocl.com Follow us on: f /IndianOilCorpLimited // /IndianOilcl // /indianoilcorporationlimited









ज्येष्ठ नागरिकांसाठी 7.75% व्याज

इतरांसाठी 7.25% व्याज

₹ 2 कोटींपेक्षा कमी ठेवींसाठी

> टीडीआरवर कर्ज उपलब्ध आहे



एनआयएम



ऑपरेटिंग नफा

263 bps

176.24% YOY

निव्वळ नफा



एकुण एनपीए



निव्वळ एनपीए





30 जून 2023 रोजी समाप्त तिमाहीसाठी अलेखापरीक्षित/पुनरावलोकन वित्तिय निष्कर्ष (स्टॅंडअलोन आणि समग्र)

स्टॅडअलोन समग्र संपलेली तिमाही संपलेली तिमाही संपलेले वर्ष संपलेले वर्ष तपशील 30.06.2022 30.06.2023 31.03.2023 30.06.2022 31.03.2023 30.06.2023 31.03.2023 31.03.2023 (पुनरावलोकीत) (पनरावलोकीत) (लेखापरीक्षित) (पुनरावलोकीत) (लेखापरीक्षित) (पुनरावलोकीत) (लेखापरीक्षित) (लेखापरीक्षित) कामकाजातून एकूण उत्पन्न (निव्वळ) 15,82,108 16,54,893 11,12,436 54,74,761 15,92,604 16,71,594 11,20,757 55, 14, 286 कालावधीसाठी निव्वळ नफा/(तोटा) (करपूर्व, अपवादात्मक आणि/किंवा असाधारण बार्बीपूर्व) 2,92,779 2,13,317 6,22,931 2,87,982 2,20,152 95,830 6,05,458 86,107 कालावधीसाठी निव्वळ नफा/(तोटा) करपूर्व (अपवादात्मक आणि/किंवा असाधारण बार्बीपश्चात) 95,830 2,92,779 2,13,317 86,107 6,22,931 2,87,982 2,20,152 6,05,458 कालावधीसाठी निव्यळ नफा/(तोटा) करपश्चात (अपवादात्मक आणि/किंवा असाधारण बाबींपश्चात) 4,02,294 1,35,044 56,149 65,762 3,83,796 1,55,107 1,56,155 1,41,153 कालावधीचे एकूण सर्वसमावेशक उत्पन्न टीप 3 पहा [ज्यात कालावधीचा नफा/(तोटा) (करपश्चात) आणि टीप 3 पहा अन्य सर्वसमावेशक उत्पन्न (करपश्चात) समाविष्ट आहे] भरणा झालेले समभाग भांडवल 4,10,431 4,10,431 4,10,431 4,10,431 4,10,431 4,10,431 4,10,431 4,10,431 राखीव (पुनर्मूल्यांकन राखीव वगळून) 47,97,028 49,37,368 सिक्युरीटीज प्रिमियम अकाउंट 16,25,453 16,25,453 17,38,470 16,25,453 16,25,453 17,95,218 16,82,605 17,38,470 निव्वळ मूल्य 37,59,085 41,12,713 45,25,082 42,08,040 42,08,040 44,17,489 41,12,713 38,92,488 भरणा केलेले डेब्ट भांडवल/धकबाकी डेब्ट* 19.33% 14.08% 34.20% 14.08% थकबाकी परिवर्तनीय प्राधान्यतः समभाग डेब्ट इकिटी रेशो* 12 0.23 0.24 0.18 0.24 प्रति समभाग मिळकत (प्रत्येकी ₹10/- च्या) (सातत्यपूर्ण व खंडित कामकाजासाठी) -1. मूलभूत (₹ मध्ये): 3.78 3.29 1.37 9.80 3.81 3.44 1.60 9.35 2. सौम्यीकृत (₹ मध्ये): 3.29 3.78 1.37 9.80 3.81 3.44 1.60 9.35 कॅपिटल रीडम्प्शन राखीव 50 50 50 50 डिंबेंचर्स रीडम्प्शन राखीव 15 लागू नाही डेब्ट सर्विस कव्हरेज रेशो लागू नाही इंटरेस्ट सर्विस कव्हरेज रेशो लागू नाही लागू नाही

*डेब्ट म्हणजे एक वर्षापेक्षा जास्त काळ मुदतपूर्ती बाकी असणारी उधार उसनवारी, थकबाकी डेब्ट म्हणजे बँकेची एकूण उसनवारी,

- सेबीच्या (सूचीकरण बंधने आणि प्रकटीकरण आवश्यकता) अधिनियम, 2015 मधील अधिनियम 33 आणि अधिनियम 52 अन्वये स्टॉक एक्सचेंजेसकडे सादर करण्यात आलेल्या तिमाही/वार्षिक वित्तिय निष्कर्षांचा सारांश देण्यात आला आहे. संपलेल्या तिमाही/वार्षिक वित्तिय निष्कर्षांचा सविस्तर नमुना स्टॉक एक्सचेंजच्या वेबसाईटवर (बी.एस.ई: https://www.bseindia.com) आणि (एन.एस.ई.: https://www.nseindia.com) येथे आणि बँकेच्या वेबसाईटवर (https://www.bankofindia.co.in) येथे उपलब्ध आहे.
- 2. सूची विनियमांच्या अधिनियम 52(4) अनुसार इतर बाबींसाठी सर्व खुलासे स्टॉक एक्सचेंजस (नॅशनल स्टॉक एक्सचेंज ऑफ इंडिया आणि बॉम्बे स्टॉक एक्सचेंज) वर केले गेले आहेत आणि ते पुढील युआरएल (NSE: https://www.nseindia.com आणि BSE:https://www.bseindia.com) वर उपलब्ध आहेत.
- 3. एकुण सर्वसमावेशक उत्पन्न आणि अन्य सर्वसमावेशक उत्पन्नासंबंधी माहिती दिलेली नाही कारण Ind AS अद्याप बँकांसाठी लागू नाही.



नातं बँकिंग पलिकडचं

स्थानः मुंबई दिनांक: 28 जुलै, 2023

स्वाक्षरी (सुब्रत कुमार) कार्यकारी संचालक स्वाक्षरी

(एम. कार्तिकेयन) कार्यकारी संचालक

स्वाक्षरी (स्वरूप दासगुप्ता) कार्यकारी संचालक

स्वाक्षरी (पी. आर. राजागोपाल) कार्यकारी संचालक

(रजनीश कर्नाटक) व्यवस्थापकीय संचालक व सीईओ

मुख्य कार्यालयः स्टार हाउस, सी-5, जी-य्लॉक, वांद्रे-कुर्ला संकुल, वांद्रे (पूर्व), मुंबई-400 051. रिटेल लोनसाठी 80 10968305 या नंबरवर मिस्ड कॉल द्या । एसएमई लोनसाठी 80 10968334 या नंबरवर मिस्ड कॉल द्या । टोल फ्री क्र.: 1800 220 229 / 1800 103 1906 । भेट द्याः www.bankofindia.co.in । 🕴 🗷 🐚 🔼 📵 🕕 वर फॉलो करा.